

大治町公共施設予約システム ご利用の手引き

目 次

1. トップページ.....	3
2. 予約する.....	4
2. 1 検索画面.....	4
2. 2 予約状況表示（月間）.....	5
2. 3 予約状況表示（日間）.....	6
2. 4 予約申込画面.....	9
2. 5 予約確認.....	10
3. 予約の確認.....	12
3. 1 予約の確認・取消ボタンを選択.....	12
3. 2 ログイン.....	13
3. 3 リスト表示.....	13
3. 4 内容詳細.....	14
4. 探す.....	15
4. 1 施設を探すボタンを選択.....	15
4. 2 検索画面.....	16
4. 3 施設情報表示.....	17
大治町公共施設予約システムに関する注意事項.....	18

1. トップページ

施設予約システムのトップページです。



1. 「予約する」

施設の空き状況を検索して、予約することができます。

2. 「予約の確認・取消」

予約の確認や取り消しをすることができます。

3. 「施設を探す」

利用できる施設の設備や環境を調べることができます。

「お知らせ」には、施設よりイベントや休館などのお知らせが表示されます。

2. 予約する

施設の空き状況を検索して、予約することができます。




2. 1 検索画面



次の3つの方法でご利用になりたい施設を検索します。

- ①利用競技で探す
- ②キーワードで探す
- ③施設一覧から探す



<利用競技で探す>	<キーワードでさがす>	<施設一覧>
		
<p>スポーツ施設では、ご利用の競技を指定して、実施可能な施設を探すことができます。</p>	<p>関連した語句や施設名の一部を入力して施設を探すことができます。</p>	<p>ご利用できる全施設のリストから、施設を探すことができます。</p>

各リストからご希望の施設を選択します。

2. 2 予約状況表示（月間）

施設を選択すると、その施設の1ヶ月の予約状況がカレンダー形式で表示されます。

施設予約

クイックアクセス ▼ 予約クイックサーチ ▼

予約する Reserve

予約の確認・取消 施設を探す

ご覧になりたい施設/備品ご利用の日付をお選びください。 戻る

会場名 大治町立公民館

種別 時間利用施設 ▼ 表示対象 会場全体 ▼ 競技 競技指定なし ▼

● 空き(一般受付) ● 空き(定期受付) ○ 受付期間外 ▲ 残り50%未満 ▲ 残り25%未満 ▲ 残り10%未満 ✕ 空き無し

日	月	火	水	木	金	土
			● 1	● 2	● 3	● 4
✕ 5	✕ 6	● 7	● 8	● 9	● 10	● 11
● 12	✕ 13	● 14	● 15	● 16	● 17	● 18
● 19	✕ 20	✕ 21	● 22	● 23	● 24	● 25
● 26	✕ 27	● 28	● 29	● 30	● 31	

一般団体の方は2015年6月17日(水)～2015年6月16日(日)までの予約が可能です。

大治町立公民館からのお知らせ

お知らせはありません

マークの説明

マーク	色	説明
○	白	インターネット予約受付期間外
●	黄	インターネット予約受付期間内 (空き有り)
▲		残りわずか
✕		空きなし/予約枠なし

メニューを選択することで、利用したい施設/備品の表示や競技に応じた施設の空き状況表示へ切り替えることができます。

このカレンダーからご希望の日を選択して、当日の予約状況を確認します。

2. 3 予約状況表示（日間）

月間カレンダーからご希望の日にちを選択すると、
その日の空き状況が表示されます。

The screenshot shows a web browser window with the URL <http://oharu.e-rev.jp/>. The page title is "施設予約" (Facility Reservation). The main navigation bar includes "施設予約" (Facility Reservation), "予約する Reserve" (Reserve), "予約の確認・取消" (Reservation Confirmation/Cancellation), and "施設を探す" (Search for Facilities). Below the navigation bar, there is a section for selecting the reservation date and time. The "会場名" (Venue Name) is set to "大治町立公民館" (Ogizawa City Public Hall). The "種別" (Type) is set to "時間利用施設" (Time-use facility). The "表示対象" (Display Target) is set to "会場全体" (Entire Venue). The "競技" (Sport) is set to "競技指定なし" (No sport specified). The "期間" (Period) is set to "1日" (1 day). A button labeled "選択ボックスへ入れる" (Add to selection box) is visible. Below the selection bar, there is a calendar view for the month of June 2023. The calendar shows the days of the week and the dates. The "6/23 (火)" (Tuesday, June 23) is selected. The calendar shows the availability of various facilities: 講堂・体育室 (Auditorium/Gymnasium), 講義・会議室 (Lecture/Meeting Room), 講習・工作室 (Workshop/Studio), 和室(1) (Japanese Room 1), 和室(2) (Japanese Room 2), 和室(3) (Japanese Room 3), and 視聴覚室 (Audiovisual Room). The availability is indicated by yellow and red colors. A "選択ボックス" (Selection Box) button is located at the bottom left. A message at the bottom right states: "選択した予約はこちらに入ります。現在、予約は選択されていません。" (Selected reservations will be entered here. Currently, no reservations are selected).

スポーツ施設の場合、競技を選択するとその競技に
適した面割りに変化します。

This screenshot shows the same reservation system interface, but with the "競技" (Sport) dropdown menu selected. The dropdown menu is open, showing a list of sports: バスケットボール (Basketball), バレーボール (Volleyball), テニス (Tennis), and others. The "バスケットボール" (Basketball) option is highlighted. A red circle is drawn around the dropdown menu. Below the calendar, a message states: "選択した予約はこちらに入ります。現在、予約は選択されていません。" (Selected reservations will be entered here. Currently, no reservations are selected).

競技を選択します。
(バスケットボールなど)

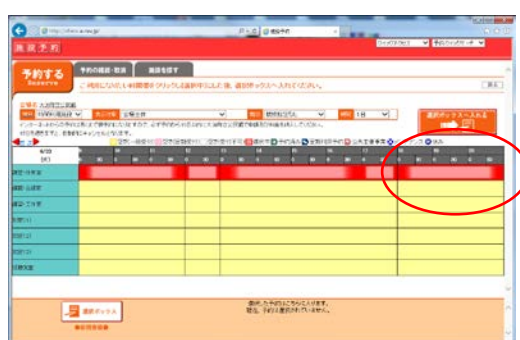
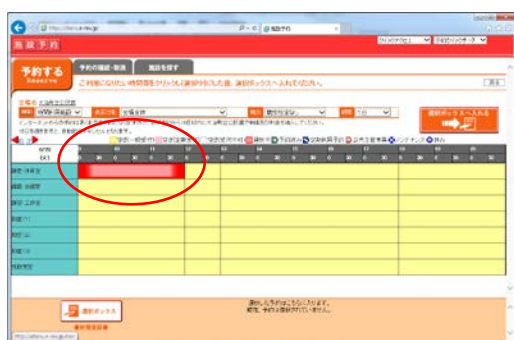


面割り構成が変わります。

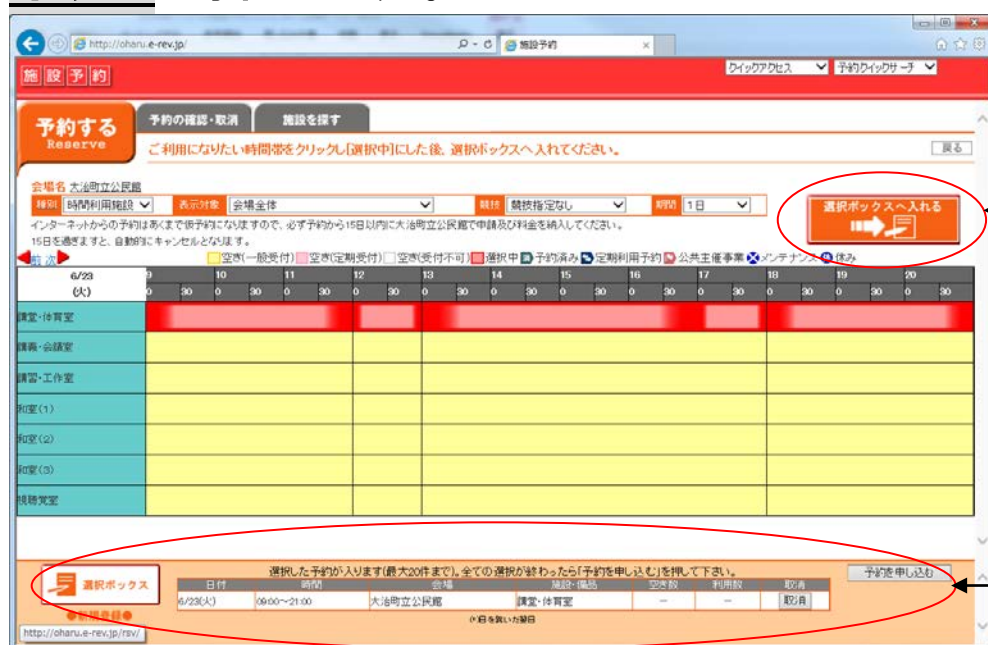
予約枠を選択します。(操作: 予約枠をクリックし、「選択中」の状態にする。)
連続枠を指定するには、最初と最後の予約枠をクリックします。

・始点を選択

・終点を選択



予約枠を選択し終わったら、「**選択ボックスへ入れる**」ボタンを押します。



選択ボックス
へ入れる

選択ボックス

選択ボックスには、選択した予約が表示されます。
続けて、同一会場内の異なる施設、備品、または日にちを変えて予約する(選択ボックスに入れる)こともできます。

備品を登録するには

備品を予約する場合は、表示種別を「時間利用備品」に切り替えます。

The screenshot shows the '施設予約' (Facility Reservation) system in Internet Explorer. The '予約する' (Reserve) tab is active. The '表示種別' (Display Type) is set to '時間利用備品' (Time Utilization Equipment). The '会場名' (Venue Name) is '勤労者体育館' (Workers Sports Hall). The '施設名' (Facility Name) is 'バスケットゴール' (Basketball Hoop). The '電光掲示板' (Electronic Scoreboard) is also selected. The '選択ボックスへ入れる' (Add to Selection Box) button is highlighted. Below the calendar, the '選択ボックス' (Selection Box) table shows the selected items.

日付	時間	会場	施設・備品	空き数	利用数	取消
10/21(日)	09:00~15:00	勤労者体育館	メインアリーナB面バスケットボールで使用	-	-	取消

施設と同様に、「選択ボックスへ入れる」ボタンを押すことで、選択ボックスへ登録することができます。選択ボックス機能を利用することで、施設と同時に備品も予約することができます。

The screenshot shows the '施設予約' (Facility Reservation) system in Internet Explorer. The '予約する' (Reserve) tab is active. The '表示種別' (Display Type) is set to '時間利用備品' (Time Utilization Equipment). The '会場名' (Venue Name) is '勤労者体育館' (Workers Sports Hall). The '施設名' (Facility Name) is 'バスケットゴール' (Basketball Hoop). The '電光掲示板' (Electronic Scoreboard) is also selected. The '選択ボックス' (Selection Box) table shows the selected items. The '予約を申し込む' (Apply for Reservation) button is highlighted. The '個数管理された備品' (Managed Quantity Equipment) table shows the selected items with their quantities.

日付	時間	会場	施設・備品	空き数	利用数	取消
10/21(日)	09:00~15:00	勤労者体育館	メインアリーナB面バスケットボールで使用	-	-	取消
10/21(日)	09:00~15:00	勤労者体育館	バスケットゴール	4	1	取消

予約を申し込む

個数管理された備品の場合は必要な数量を入力します

「予約を申し込む」ボタンを押し、予約詳細入力画面に移行します。

2. 4 予約申込画面

① 利用者IDとパスワードを入力し、OKボタンを押します。

② 予約詳細を入力します。

使用者区分、利用目的等を入力します。
施設によって必要入力項目は異なります。
必須と書かれた項目は必ず入力してください。

③ 使用許可条件確認

使用許可に際して必ず守っていただきたい事項がある施設は、この条件をご確認のうえ、「上記内容に同意する」をチェックの上、予約内容の確認へのボタンを押します。

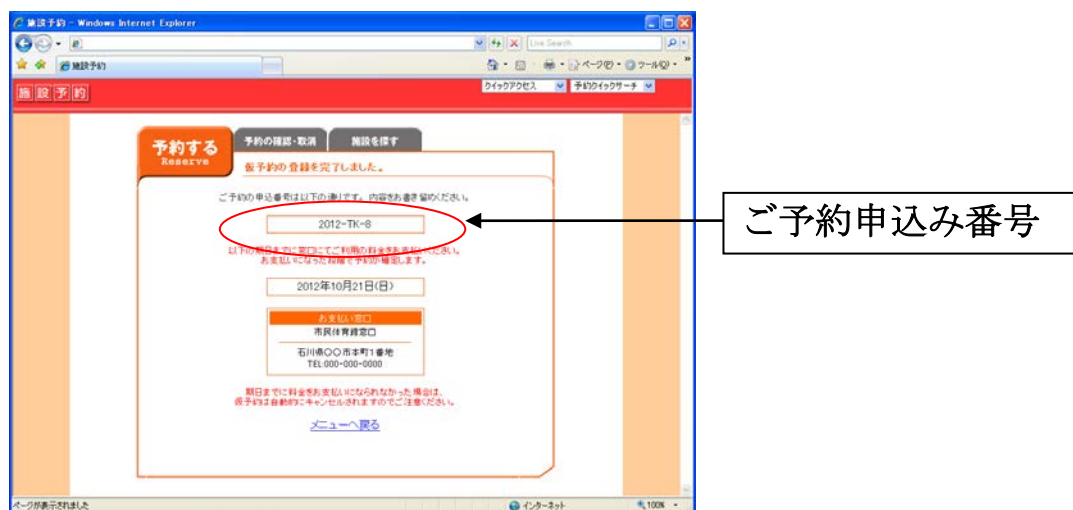
2. 5 予約確認

予約登録内容の確認画面が表示されます。

日付	施設・備品	時間	利用数	利用料金	加算減免	合計
10/21(日)	メインアリーナB面バスケ ートボールで使用	09:00 ~ 15:00	—	¥ 2,400		
	照明(4面)	09:00 ~ 15:00	1	¥ 600		
	照明(6面)	09:00 ~ 15:00	1	¥ 600		
	照明(6面)	09:00 ~ 15:00	1	¥ 600		
10/21(日)	バスケットゴール	09:00 ~ 15:00	1	¥ 1,200		
	合計			¥ 5,400	¥ 0	¥ 5,400
	総合計					¥ 5,400

予約申し込み内容と料金をご確認の上、間違いがなければ「予約を登録する」のボタンを押し、仮予約登録完了です。

仮予約登録完了



画面に表示された**予約申込み番号**を控え、窓口にて利用料をお支払いいただき、本申請の手続きを行って下さい。

期日内に手続きを行わない場合は予約が無効になります。

3. 予約の確認

予約の確認では、登録した予約内容の確認、まだ仮予約中であれば、予約の確認・取消ができます。

3. 1 予約の確認・取消ボタンを選択



3. 2 ログイン

登録時に使用した利用者ID番号とパスワードを入力し、OKボタンを押します。



3. 3 リスト表示

利用日時、申込み番号など本日以降の予約申込み状況が一覧表示されます。



施設／備品に切り替えます

日時をクリックすると詳細画面が表示されます。

3. 4 内容詳細

申し込み内容詳細

The screenshot shows a web browser window with a reservation confirmation page. The page title is '施設予約' (Facility Reservation). The main heading is '予約の確認' (Reservation Confirmation). Below this, there is a section for reservation details, including a table with reservation information and a table for reservation content.

申込番号	申込会場	申込区分	利用区分	利用目的	利用種別
2012-TX-0	勤労者体育館	一般	練習	定期練習	バスケットボール

申込状況	入出金状況	料金種別	申請日付	利用料金	支払期限	入出金日
未審査	未払い	利用料金	10月17日(水)	¥5,400	10月21日(日)	-

予約内容	利用日付	施設・備品	時間	利用数	予約日	予約人	予約
仮予約	10/21(日)	メインアリーナ8面のバスケットボールで(使用)	09:00~15:00	-	-	30	10
		照明(4面)	09:00~15:00	1			
		照明(5面)	09:00~15:00	1			
		照明(6面)	09:00~15:00	1			
仮予約	10/21(日)	バスケットボール	09:00~15:00	1	-	30	10

仮予約の場合、予約の変更・取消が可能です

※ここが本予約の場合は、この画面から変更はできません。直接窓口へお越し下さい。

4 探す

「施設を探す」からは、利用できる施設の設備や環境を調べることができます。

4. 1 施設を探すボタンを選択






4. 2 検索画面



次の 3 つの方法から、ご利用になりたい施設を検索します。

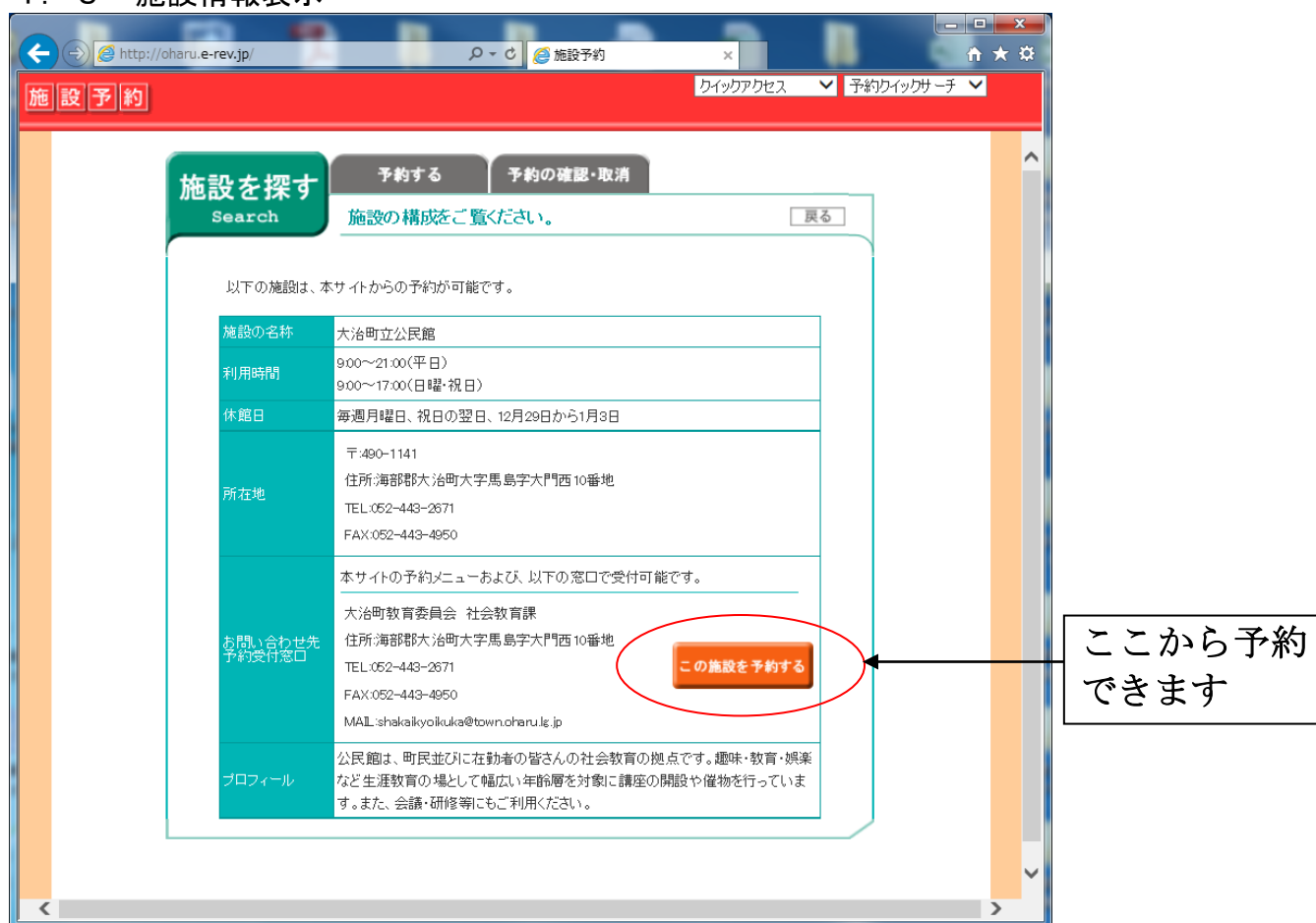
- ①利用競技で探す
- ②キーワードで探す
- ③施設一覧から探す



<利用競技で探す>	<キーワードでさがす>	<施設一覧>
		
<p>スポーツ施設ではご利用の競技を指定して実施可能な施設を探すことができます。</p>	<p>関連した語句や施設名の一部を入力して施設を探すことができます。</p>	<p>ご利用できる全施設のリストから施設を探すことができます。</p>

各リストからご希望の施設を選択します。

4. 3 施設情報表示



The screenshot shows a web browser window with the URL <http://oharu.e-rev.jp/>. The page title is "施設予約" (Facility Reservation). The main content area is titled "施設を探す" (Search for facilities) and "施設の構成をご覧ください。" (Please see the facility structure). Below this, it states "以下の施設は、本サイトからの予約が可能です。" (The following facilities can be reserved from this site). The facility information is displayed in a table-like format:

施設の名称	大治町立公民館
利用時間	9:00～21:00(平日) 9:00～17:00(日曜・祝日)
休館日	毎週月曜日、祝日の翌日、12月29日から1月3日
所在地	〒490-1141 住所:海部郡大治町大字馬島字大門西10番地 TEL:052-443-2671 FAX:052-443-4950
お問い合わせ先 予約受付窓口	本サイトの予約メニューおよび、以下の窓口で受付可能です。 大治町教育委員会 社会教育課 住所:海部郡大治町大字馬島字大門西10番地 TEL:052-443-2671 FAX:052-443-4950 MAIL:shakaikyokuka@town.oharu.lg.jp
プロフィール	公民館は、町民並びに在勤者の皆さんの社会教育の拠点です。趣味・教育・娯楽など生涯教育の場として幅広い年齢層を対象に講座の開設や催物を行っています。また、会議・研修等にもご利用ください。

A red circle highlights the button "この施設を予約する" (Reserve this facility) located next to the contact information. An arrow points from a text box on the right to this button, with the text "ここから予約できます" (You can reserve from here).

大治町公共施設予約システムに関する注意事項

■開始日時：平成 27 年 7 月 2 日（木）午前 9 時から

1. 予約システムを利用する前に

- ・利用者 I D 登録申請を窓口で行ってください。

2. 利用者 I D 登録する時の注意事項

- ・利用者 I D 番号〔8桁〕は、各施設で決定します。
- ・暗証番号（4～10桁）は利用者で設定していただきます。
- ・団体に登録を行う場合は、代表者が登録申請を行っていただきます。
- ・申請者自身を証明できるもの（運転免許証等）を提示していただきます。
- ・代表者の都合が悪く代理の方が申請する場合は、委任状を提出してください。

3. 予約システムを利用する上での注意事項

- ・インターネットからの予約は仮予約になるため、必ず期日内（予約から15日以内）に窓口で手続きを行ってください。期日内に手続きを行わない場合は、自動キャンセルとなります。
- ・使用料金はあくまでも目安のため、申請時に受付で確認してください。
- ・当日の予約はインターネットからできないため、窓口で予約及び申請を行ってください。
- ・無断キャンセルが続く場合は、登録 I D を取り消す場合があります。

▼施設予約はこちらから

<http://oharu.e-rev.jp/>